

Rentrée des L2 Sciences & Technologies

Yves Markowicz, directeur du DLST


Jeudi 1^{er} septembre 2022



**BIENVENUE
EN L2
A L'UGA**



Bienvenue à l'Université de Grenoble !





Nouvelle année...

...Nouveau bureau!



Anna



Tiri



Eva



Rafik




JF



Guillaume



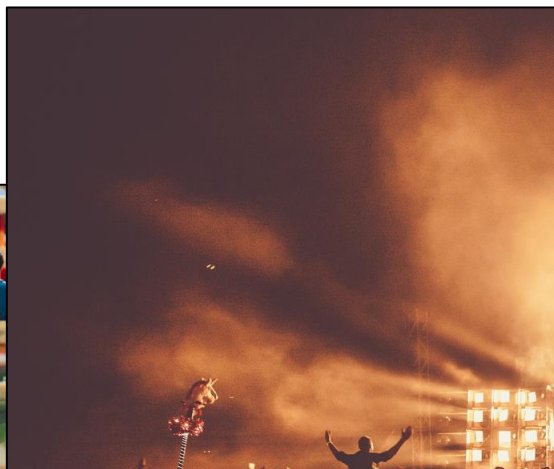
Emeric



Valentin



A quoi on sert ?





Ce que l'on a
déjà organisé l'année
dernière!





Votre semaine d'intégration!


Lundi : Olympiades

Mardi : Blind test au Boc'ale

Mercredi : Laser-game

Jeudi : Soirée au bar

Vendredi : Tournoi Switch





...Vous mettre en contact
avec les bons plans
étudiants !

Ouverture de la
billetterie le 7
septembre à
20h!





Le meilleur moyen
de nous contacter...

Notre compte
Instagram !



@bde_dlst



Les images du campus de Grenoble et des Bulles de la Bastille proviennent du site internet de L'IAE de Grenoble.

Toutes les autres images utilisées sont libres de droits ou de notre création.

Tout crédit réservés à l'autrice du logo du BDE.

Tous droits réservés à Emblem grenoble pour leur logo et les images transmises.

Toutes les images qui ne sont pas de notre création viennent de Pixabay. La licence Pixabay nous autorise à la diffusion de ces dites images.

All content on Pixabay can be used for free for commercial and noncommercial use across print and digital, except in the cases mentioned in "What is not allowed".

Attribution is not required. Giving credit to the contributor or Pixabay is not necessary but is always appreciated by our community.

You can make modifications to content from Pixabay.

La rentrée

dlst.univ-grenoble-alpes.fr

Réunions d'information

- Réunions par parcours ([aujourd'hui](#))
 - ❖ connaître votre responsable de parcours
 - ❖ informations spécifiques au parcours
- Partir à l'étranger en L3 ([7 septembre, 17h, amphi D1](#))
- Infos LAS ([jeudi 8 septembre, 15h30, amphi Lemarchands](#))
- Visites de la BU Joseph Fourier (en autonomie, cf. créneaux L1)
- Visites du campus au départ du hall A (parrains de rentrée)

Choisir son ETC

- Des enseignements obligatoires, au S3 (ou au S4)
 - ✓ sports <https://formations.univ-grenoble-alpes.fr/fr/index/acces-directs/les-enseignements-transversaux-a-choix.html>
 - ✓ langues
 - ✓ ETC interdisciplinaires
- Forum des ETC : mercredi 7, 13h30/17h - Parvis Stendhal
<https://www.univ-grenoble-alpes.fr/formation/enrichir-son-parcours/personnaliser-votre-formation/les-etc-interdisciplinaires/>
- Inscription en ligne
 - ✓ 1^{er} semestre : du 8 au 26 septembre 2022 (début des cours le 19 septembre)
 - ✓ 2nd semestre : du 3 au 20 janvier 2023 (début des cours le 16 janvier)

Choisir son ETC

- <https://leo.univ-grenoble-alpes.fr/menu-principal/mon-projet-d-etudes-et-professionnel/choisir-mes-enseignements-transversaux-etc-/choisir-mes-enseignements-transversaux-etc--205204.kjsp?RH=8631794101180600&ksession=3ae624d0-f11c-42a7-b964-071552279c3e>

Des outils à votre disposition

- Intranet étudiant : leo.univ-grenoble-alpes.fr
- Votre courriel UGA !!!!!!!
- Sites pédagogiques (accès via le site du DLST)
- ADE (emplois du temps)
- Reprographie, impressions

Informations et tutoriels :

- [https://leo.univ-grenoble-alpes.fr/Mes ressources](https://leo.univ-grenoble-alpes.fr/Mes%20ressources)
- <https://dlst.univ-grenoble-alpes.fr/la-vie-au-dlst/informatique-et-impression/>

Si problèmes : sos-etudiants@univ-grenoble-alpes.fr

Des outils à votre disposition

- Intranet étudiant : leo.univ-grenoble-alpes.fr
- Votre courriel UGA !!!!!!!
- Sites pédagogiques (accès via le site du DLST)
- ADE (emplois du temps)
- Reprographie, impressions
- Charte informatique et règles de fonctionnement
- Vos identifiants AGALAN

Vos identifiants AGALAN !

ACCÈS AUX RESSOURCES INFORMATIQUES
Informations importantes à conserver



Vous venez de vous inscrire **pour la première fois à l'UGA ?**
Vous avez reçu, dans les 48h suivant la finalisation de votre inscription,
un mail vous permettant d'activer votre compte informatique.


Vous étiez déjà inscrit-e à l'UGA l'année dernière ?
Votre compte informatique ne change pas.
Si vous voulez mettre à jour votre mot de passe, connectez-vous sur LEO :
<https://leo.univ-grenoble-alpes.fr>,
cliquez sur votre nom puis sur le lien "Modifier mon mot de passe".

**Vous avez besoin d'aide quant aux services numériques
et informatiques de l'UGA ?**
Consultez le catalogue des services numériques :
<https://services-numeriques-etudiants.univ-grenoble-alpes.fr/>
ou
Contactez l'assistance informatique des étudiants en écrivant à :
sos-etudiants@univ-grenoble-alpes.fr

- Accès messagerie ?
webmail.etu.univ-grenoble-alpes.fr
- Restauration
 - <https://www.crous-grenoble.fr/restauration/izly-paiement-restauration/>
- Impressions et photocopies

Carte d'étudiant !?

- Impression via la borne dans le hall A (entre accueil et scolarité)...
- ... quand ça marchera !?



Dispositif d'accueil

- Parrains de rentrée
- Moniteurs de salles informatique
- Personnels et direction du DLST, enseignants
- Associations étudiantes
 - ❖ BDE
 - ❖ associations, syndicats, ...
- Documents

Documents de rentrée

VOTRE PROGRAMME DE RENTRÉE

BIENVENUE EN L1 AU DLST



ÉDITO

Vous avez choisi l'un des parcours de Licence en Sciences et Technologies proposés par la Faculté des Sciences de l'Université Grenoble Alpes : si vous êtes prêts à vous donner les moyens de votre réussite, alors, vous avez fait le bon choix ! Car au cours des trois années du cursus de Licence, vous bénéficierez d'un environnement scientifique de haut niveau, dans l'une des universités françaises les mieux classées au niveau international.

Par-delà les notions enseignées en cours et en travaux dirigés, vous découvrirez, grâce aux TP et aux stages, la démarche expérimentale et le monde de la recherche – auquel la majorité de vos enseignants consacre une bonne partie de son temps. Aux matières scientifiques viendront s'ajouter des enseignements destinés à vous faire acquérir des compétences transversales, travailler sur votre projet d'études ou professionnel, mieux maîtriser l'anglais scientifique.

Après un premier semestre encore généraliste, vous vous spécialiserez progressivement dans une discipline scientifique, parfois deux. Au début, les enseignements se dérouleront majoritairement au Département de la Licence Sciences & Technologies, où vous croirez quotidiennement biologistes, chimistes, géologues, informaticiens, mathématiciens, mécaniciens, physiciens, ... Progressivement, vous découvrirez également les locaux de l'UFRI disciplinaire dans laquelle vous effectuerez l'intégralité de votre 3ème année de Licence.

Et maintenant, au travail !

L'équipe de direction et les personnels du DLST

UGA
Université
Grenoble Alpes



BIENVENUE EN LICENCES SCIENCES & TECHNOLOGIES

Etudiants étrangers

- Service Accueil International
(International Students & Scholars Office)
à côté de l'arrêt B.U. (tramway)
 - ❖ les personnels de l'UGA à votre service
 - ❖ antenne Préfecture
 - ❖ associations d'étudiants étrangers
- INTEGRE www.integre-grenoble.org

Dès maintenant, au boulot !

- Du 1^{er} au 9 septembre : pas de groupes de TD
 - ❖ cours magistraux (en amphi), jours impairs + 2 septembre
 - ❖ pas (ou presque) de CTD, TD, TP
- A partir du 12 septembre : groupes de TD
 - ❖ affichage des groupes le 9 septembre (tableaux halls + tableaux site)
 - ❖ nouveau planning pour les cours magistraux
 - ❖ début des autres enseignements (en petits groupes)

Attention !

- Tous les TD et TP ne commencent pas en semaine 37 (semaine du 12 au 16 septembre)
- Certains enseignements n'ont pas lieu toutes les semaines

Renseignez-vous !!!

- Emploi du temps libre d'accès (en début d'année) :
http://redirect.univ-grenoble-alpes.fr/ADE_ETUDIANTS_TEMPORAIRE
(accès via les pages de rentrée et La Vie au DLST > Emplois du temps)

Des outils en ligne

- Un site vie étudiante qui parle de (presque) tout :
campus.univ-grenoble-alpes.fr/
- Le “pack” de rentrée :
campus.univ-grenoble-alpes.fr/fr/menu-principal/outils/welcome-pack/
- L’appli Campus :
campus.univ-grenoble-alpes.fr/fr/menu-principal/outils/application-mobile-campus-uga/

Start UGA

<https://www.univ-grenoble-alpes.fr/francais/start-uga-901749.kjsp?RH=2320611992734654>

Licence Sciences & Technologies

La LST

- Un diplôme
 - ❖ pour continuer (Master, écoles, ...) !
 - ❖ pour aller sur le marché du travail ?
- ... préparé en trois ans
 - ❖ L1+L2 : DLST
 - ❖ L3 : composantes disciplinaires (UFR)
- ... c'est-à-dire six semestres
 - ❖ un semestre = 30 ECTS = des UE de 3x ECTS
 - ❖ mieux vaut tout valider... sinon, consultez les MCCC !

10 mentions de licence

Mention
Sciences de la vie
Chimie
EEA
Génie civil
Mécanique
Physique
Sciences de la terre
Mathématiques
Informatique
Sciences & technologies


A Grenoble, 13 parcours de L1

Mention	Parcours
Sciences de la vie	Sciences du vivant (SV) + BIO International
Chimie	Chimie et biochimie (CeB) + BCH International
EEA	Sciences pour l'ingénieur (SPI)
Génie civil	
Mécanique	Physique, chimie, mécanique, mathématiques (PCMM) + PR / PCM international
Physique	
Sciences de la terre	Sciences de la terre (ST)
Mathématiques	Informatique, mathématiques et applications (IMA) + MIN International
Informatique	
Sciences & technologies	Sciences et design (S&D)
	Physique et musicologie (P&M)

A Valence, 3 parcours de L1

Mention	Parcours
Chimie	Chimie-Biologie (CHB)
Physique	Physique, chimie, mécanique, mathématiques (PCMM Valence)
Informatique	Informatique, mathématiques et applications (IMA Valence)

Spécialisation progressive



<https://dlst.univ-grenoble-alpes.fr/parcours/>

Rien n'est figé !!!

- On peut changer en cours de route
 - ❖ changer de parcours au sein de la LST
 - entre S3 et S4 ?
 - entre L2 et L3 ?
 - ❖ changer de licence
 - ❖ changer d'université
 - mention du domaine STS
 - autre mention ?
 - ❖ après la L2, opter pour une licence professionnelle
 - de l'UGA (UFR, IUT)
 - ailleurs

**Attention
aux conditions
de réorientation !!!**

Rien n'est figé !!!

- On peut quitter la LST pour des filières sélectives
 - ❖ se réorienter à l'IUT1
 - ❖ à l'issue de la L2
 - études de santé (LAS → concours MMOPK)
 - concours d'entrée aux écoles d'ingénieur
 - entrée sur dossier dans certaines écoles
 - ❖ *Parcours des écoles d'ingénieurs Polytech (PeiP)*

Option Santé (LAS)

- Préalable pour pouvoir candidater au concours MMOPK
- CU gratuit (10 ECTS)
 - ✓ au DLST, L1 et L2, enseignements hors 60 ECTS licence
 - ✓ jeudi après-midi, 15h30 ou 17h30 (2 groupes), cours + DVD
 - ✓ évaluation semestrielle par QCM
- Réunion d'information : 8 septembre, 15h30 (amphi Lemarchands)
- Plus d'informations sur
 - ✓ <https://medecine.univ-grenoble-alpes.fr/pass-las/las/>
 - ✓ <https://dlst.univ-grenoble-alpes.fr/dispositifs-specifiques/acces-aux-etudes-de-sante/>

	UE	SEM 38 22/09/2022	SEM 39 29/09/2022	SEM 40 06/10/2022	SEM 41 13/10/2022	SEM 42 20/10/2022	SEM 43 27/10/2022	SEM 44 Toussaint	SEM 45 10/11/2022	SEM 46 17/11/2021	SEM 47 24/11/2022	SEM 48 08/12/2022
GRENOBLE Groupe 1 15h30 17h30	BIOSTATS	Etude des cours	Auto-évaluation	SEPI/TD (P)	11/10/22 : tutorat (D)							
	PHYSIQUE CHIMIE		Etude des cours	Auto-évaluation	SEPI/TD (D)	18/10/22 : tutorat (D)						
	BIOCH			Etude des cours	Auto-évaluation	SEPI/TD (D)	25/10/22 : tutorat (D)					
	HBDD				Etude des cours	Auto-évaluation	SEPI/TD (D)		08/11/22 : tutorat (D)			
	BIOCELL					Etude des cours	Auto-évaluation			SEPI/TD (D)	22/11/22 : tutorat (D)	
GRENOBLE Groupe 2 17h30 19h30	BIOSTATS	Etude des cours	Auto-évaluation	SEPI/TD (P)	11/10/22 : tutorat (D)							
	PHYSIQUE CHIMIE		Etude des cours	Auto-évaluation	SEPI/TD (D)	18/10/22 : tutorat (D)						
	BIOCH			Etude des cours	Auto-évaluation	SEPI/TD (D)	25/10/22 : tutorat (D)					
	HBDD				Etude des cours	Auto-évaluation	SEPI/TD (D)		08/11/22 : tutorat (D)			
	BIOCELL					Etude des cours	Auto-évaluation			SEPI/TD (D)	22/11/22 : tutorat (D)	
VALENCE & CHAMBERY 15h30 17h30	BIOCELL	Etude des cours	Auto-évaluation	SEPI/TD (D)	11/10/22 : tutorat (D)							
	BIOSTATS (uniquement LAS Valence)		Etude des cours	Auto-évaluation	SEPI/TD (P)	18/10/22 : tutorat (D)						
	PHYSIQUE CHIMIE			Etude des cours	Auto-évaluation	SEPI/TD (D)	25/10/22 : tutorat (D)					
	BIOCH				Etude des cours	Auto-évaluation	SEPI/TD (D)		08/11/22 : tutorat (D)			
	HBDD					Etude des cours	Auto-évaluation			SEPI/TD (D)	22/11/22 : tutorat (D)	

examen S1
Site Santé
La Tronche
USMB
Valence
Horaires sur site
secteur santé

Cours : étude des enseignements sonorisés UNESS Formation

Questions d'auto-évaluation en ligne : UNESS Formation

SEPI : Présentiel (P) ou distanciel/visio (D) (jeudi 15h30-17h30 ou 17h30-19h30)

Tutorat : Correction tutorat avec les tuteurs + distanciel (mardi 18h-19h) - Séance "unique" pour Grenoble

Examen : en présentiel sur le site santé UGA Grenoble

Concours MMOPK

- Deux conditions pour candidater :
 - ✓ valider – ou avoir validé – l’option santé ou la PASS
 - ✓ valider la L2
- Interclassement des candidatures grâce aux notes du S3 :
(moyenne - moyenne promo)/écart-type promo
- Admission :
 - ✓ directe pour la moitié des places aux concours (vote CFVU)
 - ✓ sinon, écrit SHS + 2 entretiens → classement → 2^{ème} liste d’admis
- Inscription concours : scolarite-pass@univ-grenoble-alpes.fr

LAS - Résultats 2021/22

L1					L2						
	Option Santé		Concours			Option Santé			Ex	Concours	
	Inscrits	ADM	Gr. 1	Gr. 2		Inscrits	ADM	20/21	PASS	Gr. 1	Gr. 2
CeB	25	6 + 1	3	2	BCH	3	1		8 (+ 2)	7	1
IMA	9	2	1	1	BIO	10	4	6	14 (+ 2)	13	8
PCMM	6	2	1	1	EEA	1			1		1
SPI	4	1		1	MIN	3					
ST	3				PC	4	1		1		2
SV	47	9 + 4	5	3	SVT	1	1		4 (+ 1)	2	2
BIO Int	1				MAT			1			
TOTAL	95	20 + 5	10	9	TOTAL	22	7	7	28 (+ 5)	20 + 2	8 + 6
Autres L1	324	67 (21 %)	14 ?		Autres L2 / L3	67	11 (16 %)			49 ?	

Concours MMOPK - 2022

	PASS	Passerelles	L1			L2/L3		
			Places	DLST	%	Places	DLST	%
Médecine	110	12	30	15	50 %	78	24	31 %
Maïeutique	22	2	2	2	100 %	12	2	17 %
Odontologie	9		2			6	2	33 %
Pharmacie	62	6	8	1	12,5 %	34	2	6 %
Kiné	20	2	7			13	6	46 %
TOTAL	223	22	49	18	37 %	143	36	25 %
			Moyennes S1	11,1 à 18,3		Moyennes S3	10,3 à 16,9	

En L2/L3 → toutes les places réservées aux LAS n'ont pas été attribuées...
→ au DLST (L2), la majorité des admis sont des ex-PASS (28 sur 36 = 78 %)

Dispositifs d'excellence

- Parcours sélectifs
- Stages d'excellence
 - ❖ en L2, 1 à 2 mois
- Echanges internationaux en L3 (ou plus tard)

Dispositifs de soutien

- S3 : PEP
- Travailler sur son orientation avec la DOIP
 - ❖ Tremplin
 - ❖ Avenir
 - ❖ travail personnalisé

Etudiants à besoins spécifiques

- EBS : un statut qui permet de bénéficier d'aménagements pédagogiques pour réussir dans ses études
- 6 modalités différentes selon votre profil :
 - ✓ artistes de haut niveau (AHN)
 - ✓ sportifs de haut niveau (SHN)
 - ✓ étudiant·e·s entrepreneur·e·s
 - ✓ étudiant·e·s en situation de handicap
 - ✓ étudiant·e·s engagé·e·s (dont salarié·e·s > 10h et chargé·e·s de famille)

<https://dlst.univ-grenoble-alpes.fr/dispositifs-specifiques/etudiants-a-besoins-specifiques-ebs-/>

Situation de handicap

- Faire une [demande d'aménagements en ligne](#) (site web du Service Accueil Handicap), puis prendre [rendez-vous avec un médecin agréé](#) (Centre de santé UGA)
- Prendre au plus vite contact avec la cellule EBS du DLST
 - ✓ prise en compte des préconisations médicales (Centre de santé) et propositions du Service Accueil Handicap
 - ✓ notification (aménagements) signée par le directeur du DLST
 - enseignements : aides ? aménagements ? ...
 - examens : tiers-temps ? assistance d'un secrétaire pour lire / écrire ? utilisation d'un matériel spécifique ?

Etudiants à besoins spécifiques

- La cellule EBS du DLST à votre service
 - ✓ Jérôme Dupuy, directeur-adjoint
 - ✓ Clément Bertrand et Lucy Carpentier, gestionnaires des étudiants (I'R – B013)
 - ✓ 04 76 51 42 53
- Une adresse électronique :
dlst-ebs@univ-grenoble-alpes.fr
- Le site internet du DLST :
<https://dlst.univ-grenoble-alpes.fr/dispositifs-specifiques/etudiants-a-besoins-specifiques-ebs-/>

Situation de handicap

- Service Accueil Handicap
 - ✓ 04 76 74 85 75
 - ✓ accueil-sah@univ-grenoble-alpes.fr
- Centre de santé universitaire (pour prendre un RV médical)
 - ✓ 04 76 82 40 50

Le DLST

On est là pour vous !

- Des enseignants et enseignants-chercheurs et des personnels administratifs et techniques pour vous accompagner dans votre cursus
 - ❖ l'équipe de direction :
Yves Markowicz, Véronique Blandin, Arnaud Chauvière, Jérôme Dupuy, Armelle Philip

si vous voulez me voir, écrivez à

dlst-direction@univ-grenoble-alpes.fr

... ou passez par mon assistant (bureau A113)

On est là pour vous !

- Des enseignants et enseignants-chercheurs et des personnels administratifs et techniques pour vous accompagner dans votre cursus
 - ❖ l'équipe de direction
 - ❖ l'équipe de formation
 - direction du DLST
 - 10 responsables de mentions
 - tous les responsables de parcours, de la L1 à la L3

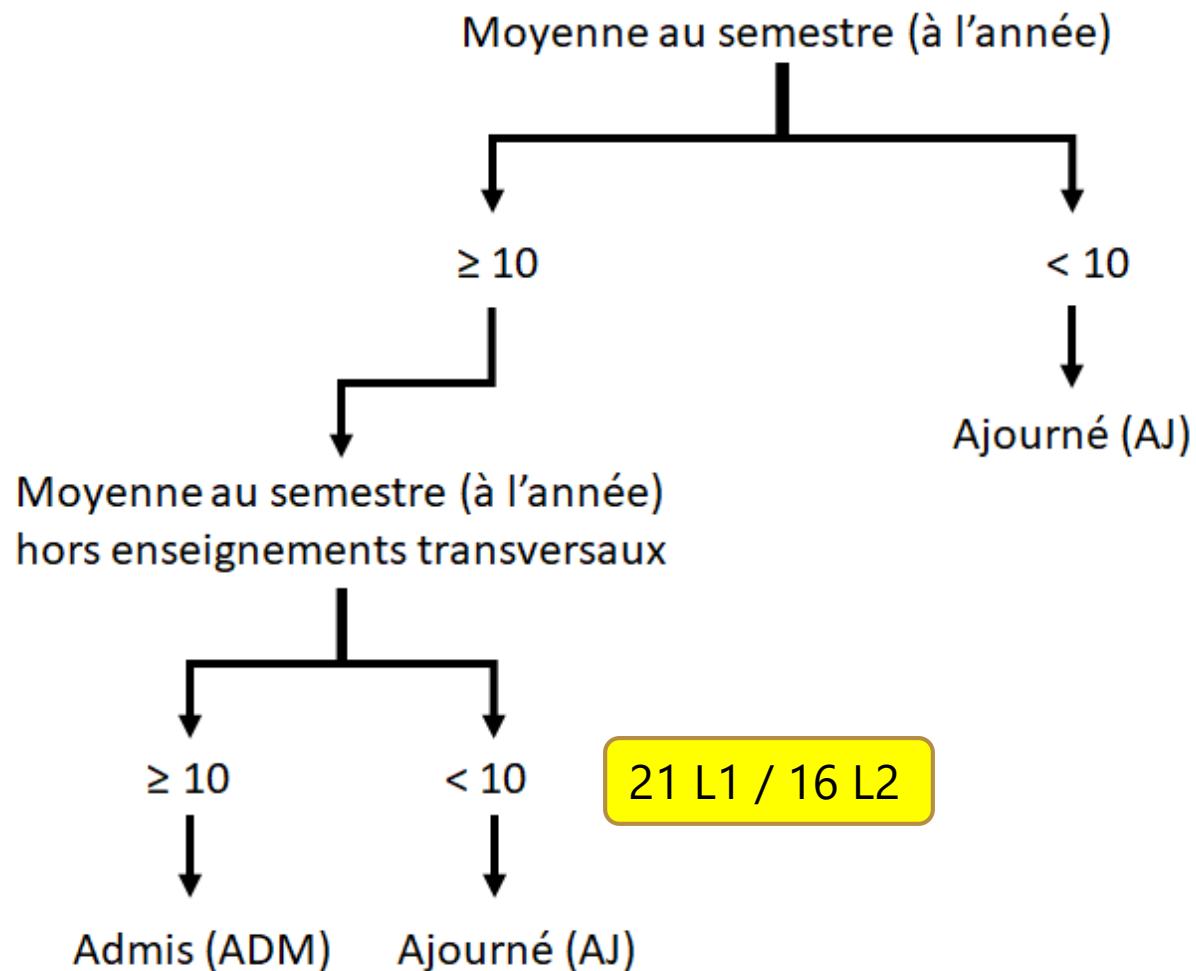
On est là pour vous !

- Des enseignants et enseignants-chercheurs et des personnels administratifs et techniques pour vous accompagner dans votre cursus
 - ❖ l'équipe de direction
 - ❖ l'équipe de formation
 - direction du DLST
 - 10 responsables de mentions
 - tous les responsables de parcours, de la L1 à la L3
 - ❖ gestionnaires des étudiants (scolarité)
 - 1 gestionnaire par parcours
 - 1 gestionnaire par UE
 - attention aux horaires d'ouverture !!!

La scolarité et vous

1. Tenez-vous informés !!!
 - ❖ tableaux d'affichage (halls, Leo, « bocal », ...)
 - ❖ règlement intérieur :
<https://dlst.univ-grenoble-alpes.fr/la-vie-au-dlst/reglement-interieur/>
 - ❖ règlements d'examens
2. Justification des absences
 - ❖ ABJ vs. ABI
 - ❖ certificats médicaux
3. N'hésitez pas à venir voir vos gestionnaires, parler, questionner, ... mais n'abusez pas !

La double moyenne



La scolarité et vous

1. Tenez-vous informés !!!
 - ❖ tableaux d'affichage (halls, Leo, « bocal », ...)
 - ❖ règlement intérieur :
<https://dlst.univ-grenoble-alpes.fr/la-vie-au-dlst/reglement-interieur/>
 - ❖ règlements d'examens (double moyenne !)
2. Justification des absences
 - ❖ ABJ vs. ABI
 - ❖ certificats médicaux
3. N'hésitez pas à venir voir vos gestionnaires, parler, questionner, ... mais n'abusez pas !

On est là pour vous !

- Des enseignants et enseignants-chercheurs et des personnels administratifs et techniques pour vous accompagner dans votre cursus
 - ❖ l'équipe de direction
 - ❖ l'équipe de formation
 - ❖ gestionnaires des étudiants (scolarité)
 - ❖ et tous les autres personnels
 - du DLST
 - des UFR Chimie-Biologie, IM²AG, PhITEM (plateformes de TP)
- Des personnes à votre écoute

Des personnes à votre écoute

- « Bulle d'air »
 - ❖ une personne à votre écoute (B115)
 - ❖ (quasiment) aucune réponse
 - ... mais des pistes pour trouver le(s) bon(s) interlocuteur(s) !

<https://dlst.univ-grenoble-alpes.fr/la-vie-au-dlst/vie-etudiante/bulle-d-air-831105.kjsp?RH=1506689202769>
- Service social du CROUS
 - ❖ permanences au DLST des assistantes sociales du CROUS (B115)
 - prise de rendez-vous obligatoire

<https://dlst.univ-grenoble-alpes.fr/la-vie-au-dlst/vie-etudiante/>

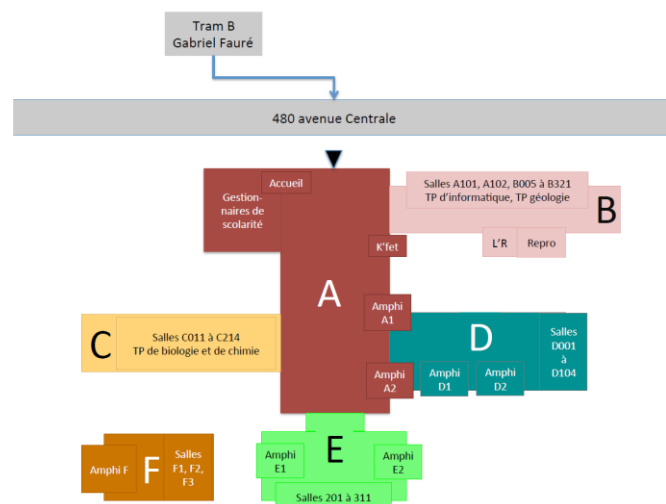
Des moyens matériels

- Deux corps de bâtiments : A/B/C/D/E + F
 - 7 amphis + 57 salles TD / TP / informatique
 - des enseignements hors DLST

Locaux d'enseignement

- Pour trouver vos lieux d'enseignement :
 - ❖ cliquer sur l'identifiant de la salle dans ADE (géolocalisation)
 - ❖ aidez-vous des plans accessibles sur le site internet du DLST (<https://dlst.univ-grenoble-alpes.fr/la-vie-au-dlst/locaux-d-enseignement/>)

Enseignements au DLST



BATIMENT A

Niveau 1

- Salle du Conseil (A106)
- Direction (A111 – A112 – A113)
- Directrices Adjointes (A107)
- Service du Personnel (A103)
- Service Comptabilité (A110)

Rez-de-chaussée

- Accueil (A001)
- Bureau Gestionnaires Étudiants (A002 à A005)
- Bureau des Enseignants (A006)
- Correspondant Apogée (A007)
- Service Vidéo projecteurs (A008)
- K'FET (A014)
- Local Service (A015)

BATIMENT B

Niveau 3

- Salles de TD Physique (B306 à B321)
- Salle de Réunion/TD (B318)

Niveau 2

- Salles de TP (B205 à B212)
- S.E.T (B213 à B216)

Niveau 1

- Salles de TD/TP (B105 à B111)
- Salle Géologie (B112)
- Bureau des Enseignants (B113)
- Service Informatique (B120)
- Service Assistante Sociale (B115)

Rez-de-chaussée

- Salles de TD (B005 à B008)
- Salles Géologie (B009 à B011)
- Salle Reprographie (B013)
- Salle de Lecture/Ouvrages (B013b)
- S.U.P (B015)
- Bureau des Etudiants (B016-B017)

BATIMENT C

Niveau 2

- Salles de TP Biologie (C207 à C214)
- Salles de TD Biologie (C216 à C218 - C225)
- Responsables Chimie-Bio (C215)
- Bureau Enseignants TP Physio Animale (C222)
- Bureau Enseignants TP Bio Animale (C226)

Niveau 1

- Salles de TP Biochimie (C109)
- Salles de TP Chimie (C110 à C115)
- Salle de TP Informatique (C119)
- Salle de TD Biochimie (C121)
- Bureau Enseignants TP Biochimie (C122)
- Bureau Enseignants TP Chimie L2 (C116)

Rez-de-chaussée

- Salles de TP Chimie (C015 à C020 - C011)
- Bureau Enseignants TP Chimie L1 (C014)
- Direction SUAPS (C021 - C022)
- Secrétariats SUAPS (C010 - C010bis)

BATIMENT D

Niveau 1

- Salles de TD (D101 à D104)
- Amphi D1
- Amphi D2

Rez-de-chaussée

- Salles de TD (D001 à D004)
- Amphi D1
- Amphi D2

BATIMENT E

Niveau 3

- Service des Langues (E301 à E311)
- Salle des Enseignants (E306)

Niveau 2

- Salles de TD (E201 à E208)
- Direction Service des Langues (E203)

Niveau 1

- Amphi E1
- Amphi E2

Rez-de-chaussée

- Amphi E1
- Amphi E2

BATIMENT F

Niveau 1

- Salles de TD (F2 - F3)
- Amphi F

Rez-de-chaussée

- Salles de TD (F1)
- Amphi F

Des moyens matériels

- Deux corps de bâtiments : A/B/C/D/E + F
- Salles informatique (bât. B, 1^{er} étage)
 - ❖ pour les enseignements
 - ❖ libre-service

Des moyens matériels

- Deux corps de bâtiments : A/B/C/D/E + F
- Salles informatique (bât. B, 1^{er} étage)
- Salles de TP
 - ❖ bât. B : physique, sciences de la terre
 - ❖ bât. C : biologie, chimie
 - ❖ hors DLST

Des moyens matériels

- Deux corps de bâtiments : A/B/C/D/E + F
- Salles informatique (bât. B, 1^{er} étage)
- Salles de TP
- L'R
 - ❖ travailler : PC, prises, tables, documents, ...
 - ❖ se détendre (presse, BD, chauffeuses et canapés)



Des moyens matériels

- Deux corps de bâtiments : A/B/C/D/E + F
- Salles informatique (bât. B, 1^{er} étage)
- Salles de TP
- L'R (B013)
- Des salles de travail en autonomie : B214 / B221 / B223



Ordinateur et connexion !?

- Disposer d'un ordinateur vous facilitera les études
(les smartphones ne permettent pas d'utiliser certains logiciels, par exemple LabView)
 - ❖ équipez-vous d'un PC ?
 - ❖ prêt sur critères sociaux (DLST, Vie étudiante) ?
- Rien ne vaut une bonne connexion internet !



Calculatrices

- Les calculatrices programmables sont interdites lors des examens
 - seules les calculettes de type collègue sont autorisées
 - ❖ retrouvez votre calculatrice ?
 - ❖ sinon, achetez en une (< 20 €, peut-être moins si achat groupé via le BDE ?)



Le DLST, lieu de vie étudiante

- K'Fèt (le CROUS au sein du DLST) : Nathalie et Zak 😊
- BDE
- autres associations étudiantes
- EVE, de l'autre côté de la rue

Si vous êtes en difficulté

- Agoraé :
épicerie solidaire
+ ressourcerie
- Last Call :
l'Intermezzo déstocke
tous les soirs (19/20h)

LAST CALL : LE CROUS S'ENGAGE DANS LA LUTTE CONTRE LE GASPILLAGE ALIMENTAIRE

Publié le 7 mai 2019 | Développement Durable

J'aime 0

Tweeter

Le Crous Grenoble Alpes s'engage dans une démarche anti-gaspi éco-responsable et lance « Last Call ». Chaque jour, de 19h00 à 20h00, nous vous donnons rendez-vous, au libre-service Intermezzo, pour un spécial Last Call Crous ! L'occasion pour vous de profiter de produits invendus de qualité pour un 1 € seulement !



Au DLST, on trie...



... et on recycle les mégots !



**Un site
internet à
votre service**

dlst.univ-grenoble-alpes.fr

Votre projet d'études

ORIENTATION

Votre première visite au DLST

Quelle licence ?

Nouveau baccalauréat : quelles spécialités choisir ?

Des pré-requis pour réussir en L1

Les chiffres de la réussite

Parcoursup : les "Oui Si"






Sources d'informations

Changer d'orientation vers le DLST

Césure

[Accueil](#) > [Orientation](#)

Votre orientation

Imprimer  Partager    

En Europe, les études universitaires sont sanctionnées par trois grades successifs, qui correspondent aux trois principaux diplômes délivrés par les universités :

Licence (Bac +3)

Master (Bac +5)

Doctorat (Bac +8)

Le contenu de ces diplômes est spécifié par une mention. Les intitulés des mentions et les contenus généraux des enseignements sont validés au niveau national, à travers un contrat de 5 ans passé entre l'Université Grenoble Alpes et le Ministère de l'Enseignement Supérieur et de la Recherche. Au sein de chaque mention plusieurs parcours peuvent être proposés, dont la liste est votée par le Conseil d'administration de l'université.

Dans le domaine des Sciences et Technologies, l'Université Grenoble Alpes propose 13 mentions de Licence :

- 10 mentions dont les deux premières années se passent au DLST, et la 3ème année dans une composante disciplinaire
- les mentions Sciences pour la santé, STAPS (Sciences et techniques des activités physiques et sportives) et MIASHS (Mathématiques et informatique appliquées aux sciences humaines et sociales)

Les pages de cette rubrique vous guident dans votre choix de parcours dans les 10 mentions proposées au DLST.

Les formations du DLST

FORMATIONS

[Candidater et s'inscrire](#)

[Première année de Licence à Grenoble](#)

[Première année de licence à Valence](#)

[Mentions et parcours](#)

[Parcours internationaux \(parcours sélectifs\)](#)

[Autres parcours sélectifs](#)

[Ré-orientation](#)

[Contacts](#)

[Accueil](#) > [Formations](#)

Formations

Imprimer  Partager    

Dix mentions de Licence du Domaine Sciences - Technologies - Santé sont proposées au DLST ou au DSDA

Neuf de ces mentions sont disciplinaires, qui correspondent aux grands domaines scientifiques. Une dixième mention, Sciences et technologies, propose des parcours aux interfaces entre sciences et autres disciplines.

En première année de Licence, le nombre de parcours ou portails (parcours à l'intersection de plusieurs mentions) est limité, afin de permettre aux étudiants d'affiner leur orientation.

Vocabulaire et sigles

Organisation générale des parcours de la Licence Sciences et Technologies à l'UGA (Grenoble et Valence)

Chaque mention propose plusieurs parcours sur les 3 années du diplôme, avec une spécialisation progressive

Dès la première année (L1), plusieurs parcours proposent des enseignements au choix qui permettent de préparer son orientation (sans que ce choix ne ferme de porte pour la poursuite dans l'un des parcours de deuxième année).

En deuxième année (L2), plusieurs parcours sont proposés dans la foulée de chaque portail ou parcours de L1.

Certains parcours de L2 sont accessibles à partir de plusieurs parcours ou portails de L1.

10 mentions

FORMATIONS

Candidater et s'inscrire

Première année de Licence à
Grenoble

Première année de licence à
Valence

Mentions et parcours





Parcours internationaux (parcours
sélectifs)

Autres parcours sélectifs

Ré-orientation

Contacts

Mentions et parcours

Imprimer  Partager    

La Licence Sciences & Technologies

A l'Université Grenoble Alpes, toutes les mentions de Licence du domaine **Sciences - Technologies - Santé** sauf deux (MIASHS, STAPS) sont regroupées pour constituer la **Licence Sciences et Technologies**, dont les enseignements sont proposés :

- à Grenoble, au sein du Département de la Licence Sciences & Technologies (DLST) ;
- à Valence, au sein du Département Scientifique Drôme-Ardèche (DSDA).

Dix mentions de Licence = 9 + 1

Neuf mentions disciplinaires

- Chimie
- Electronique, énergie électrique, automatique
- Génie civil
- Informatique
- Mathématiques
- Mécanique
- Physique
- Sciences de la terre
- Sciences de la Vie

Votre parcours : mention

FORMATIONS

[Candidater et s'inscrire](#)

[Première année de Licence à Grenoble](#)

[Première année de licence à Valence](#)

Mentions et parcours

[Parcours internationaux \(parcours sélectifs\)](#)




[Autres parcours sélectifs](#)

[Ré-orientation](#)

[Contacts](#)

[Accueil](#) > [Formations](#) > [Mentions](#) > [Chimie](#)

Mention Chimie

Imprimer  Partager    

Site de Grenoble

La mention Chimie de la Licence Sciences & Technologies propose trois parcours-types de formation sur le site de Grenoble :

- [Chimie](#)
- [Biochimie](#)
- [Biochimie Internationale](#)

Les parcours **Chimie** et **Biochimie** se construisent à partir du portail de L1 **Chimie et Biochimie**. Le parcours Biochimie est également proposé en **version internationale**, avec une partie des enseignements en anglais.

L1	L2	L3
Chimie et Biochimie (CeB)	Chimie (CHI)	Chimie (CHI)
		Génie des Procédés (GDP)
	Biochimie (BCH)	
Biochimie Internationale (BCH-I)		L3 à l'étranger ou à l'UGA

Pour en savoir plus, cliquer sur l'intitulé des parcours. Il est possible aussi d'aller au [programme détaillé des enseignements et de la formation](#).

Votre parcours sur 3 ans

Accueil > Formations > Mentions > Chimie

FORMATIONS

Candidater et s'inscrire

Première année de Licence à Grenoble

Première année de licence à Valence

Mentions et parcours

Parcours internationaux (parcours sélectifs)

Autres parcours sélectifs

Ré-orientation

Contacts

Parcours Biochimie (BCH)

Imprimer 

Partager    

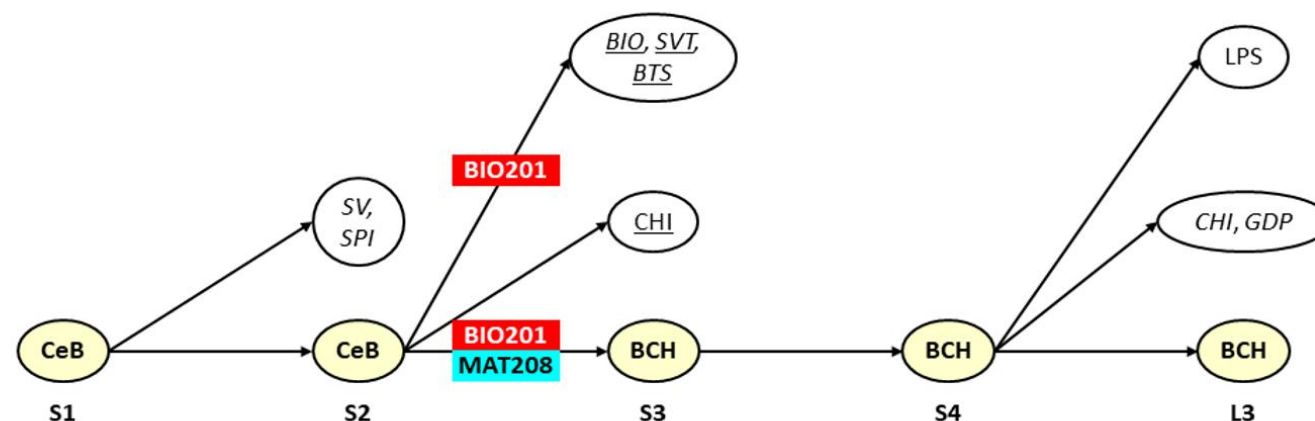
L1 : Chimie et biochimie (CeB)		L2/L3 : Biochimie (BCH)			
Semestre 1	Semestre 2	Semestre 3	Semestre 4	Semestre 5	Semestre 6
BIO101 (Biochimie 1)	CHI201 (Chimie générale)	CHI301 (Thermodynamique et cinétique chimiques)	CHI401 (Physico-chimie des solutions aqueuses)	BIO501 (Méthodes expérimentales en biologie)	BIO609 (Biologie structurale)
CHI101 (Structure de la matière)	CHI202 (Eau et Environnement)	CHI306 (Chimie organique 1)	BIO409 (Biochimie 2 : Enzymologie et métabolismes)		BIO6xy (Biophysique des protéines fluorescentes)
MAT102 (Mathématiques outils pour les sciences et l'ingénierie 1)	BIO201 (Biologie cellulaire 1) BCH	BIO301 (Biologie cellulaire 2)	CHI406 (Chimie organique 2)	BIO503 (Biochimie 3)	CHI601 (Chimie organique 4)
PHY103 (Energétique)	MAT208 (Mathématiques pour les sciences chimiques)	BIO302 (Génétique)	CHI409 (Liaison chimique)		CHI607 (Liaison chimique / Chimie théorique)
PHY105 - Phénomènes électriques et de transport	PHY206 (Optique instrumentale)		BIO408 (Biotechnologies)	CHI501 (Chimie organique 3)	CHI608 (Bioélectrochimie)
MEP101 (Méthodes expérimentales pluridisciplinaires 1)	X2b = MEP201 ou MEP203	STA301 (Méthodes statistiques pour la biologie)	UET3f (ETC ou PEP)	CHI502 (Chimie de coordination)	X6a = BIO601 ou BIO604 ou CHI602 ou [CHI603 + GDP601]
UET1a (ETC / FBI)	UET2d (Anglais 1)		UET4a (Anglais 2)	CHI503 (Méthodes spectroscopiques)	
					X6b = CHI60z ou ETC
					Anglais

Bifurcations ?

BCH

Biochimie

FACULTÉ
DES SCIENCES UGA



Le changement vers un parcours souligné implique des contraintes particulières sur ce parcours :

les UE étiquetant les flèches fixent des choix d'UEX du parcours de départ.

Les changements de parcours en italique sont soumis à l'avis du responsables de parcours.

D'autres changements sont éventuellement possibles, en particulier entre les parcours de Valence et de Grenoble.

Ressources pédagogiques

[Accueil](#) > [Enseignements](#) > [Sites pédagogiques des UE](#)

ENSEIGNEMENTS

[Emplois du temps](#)

[Panneaux d'affichage](#)

[Unités d'Enseignements](#)

[Transversaux](#)

[Sites pédagogiques des UE](#)

[Calculatrices et autres matériels](#)

[Règlements d'examens](#)

[Evaluation des enseignements](#)

[Documentation pour les
enseignants](#)

[Contacts](#)

Sites pédagogiques des UE

Imprimer 

Partager    

Les sites pédagogiques sont des sites où les enseignants déposent les documents de leurs enseignements (diaporamas, énoncés d'exercices, etc ...) et des informations sur le déroulement des enseignements.

En cliquant sur un parcours, vous accédez au tableau des unités d'enseignements (UE) de ce parcours. Chaque UE pointe ensuite vers le site pédagogique correspondant.

L1 Grenoble

- [BIO Int](#)
- [BCH Int](#)
- [CeB](#)
- [IMA](#)
- [MIN Int](#)
- [PCMM](#)
- [PCM Int](#)
- [P&M](#)
- [PR](#)
- [SPI](#)
- [ST](#)
- [SV](#)
- [S&D](#)

Ressources pédagogiques

ENSEIGNEMENTS

Emplois du temps
Panneaux d'affichage
Unités d'Enseignements Transversaux
Sites pédagogiques des UE
Calculatrices et autres matériels
Règlements d'examens
Evaluation des enseignements
Documentation pour les enseignants
Contacts

L1 CeB – Ressources pédagogiques

Imprimer  Partager    

Semestre 1

[BIO101 - Biochimie 1](#)

[CHI101 - Structure de la matière](#)

[MAT102 - Mathématiques outils pour les sciences et l'ingénierie 1](#)

[MEP101 - Méthodes expérimentales pluridisciplinaires 1](#)

[PHY103 - Energétique](#)

[PHY105 - Phénomènes électriques et de transport](#)

[UET 1 : Formation Bureautique et Internet \(FBI\) - Enseignement Transversal au Choix \(ETC\)](#)

Semestre 2

[CHI201 - Chimie générale](#)

[CHI202 - Eau et Environnement](#)

X2a : [BIO201 - Biologie cellulaire 1](#)

X2a : [INF205 - Informatique](#)

X2a : [MAT205 - Mathématiques outils pour les sciences et l'ingénierie 2](#)

X2a : [MAT208 - Mathématiques pour les sciences chimiques et biochimiques](#)

X2b : [MEP201 - Méthodes expérimentales en biologie cellulaire et biochimie](#)

X2b : [MEP203 - Méthodes expérimentales d'analyses chimiques et biochimiques](#)

[PHY206 - Optique instrumentale](#)

[UET2d = Anglais 1](#)

Règlements d'examens

ENSEIGNEMENTS

Emplois du temps

Panneaux d'affichage

Unités d'Enseignements
Transversaux

Sites pédagogiques des UE

Calculettes et autres matériels






Règlements d'examens

Evaluation des enseignements

Documentation pour les
enseignants

Contacts

Règlements d'examens

Imprimer  Partager    

Année, semestre, UE : comment ça marche ?

L'année est composée de deux semestres, eux-mêmes composés d'un certain nombre d'UE (Unités d'Enseignement). A chacun de ces trois niveaux d'organisation pédagogique correspondent des règles de validation spécifiques.

UE

- Si la moyenne pondérée (notes affectées de leurs coefficients respectifs) des différentes notes de l'UE est supérieure ou égale à 10, l'UE est validée (ADM)
- Si la moyenne pondérée est inférieure à 10, l'étudiant.e est ajourné.e à l'UE (AJ)
- En cas d'absence injustifiée à (au moins) une épreuve, l'étudiant.e est défaillant.e (DEF) à l'UE, et donc au semestre et à l'année

Semestre

- Le semestre est validé (ADM)
 - si toutes les UE du semestres sont validées
 - si, bien qu'une ou plusieurs UE ne soient pas validées,
 - la moyenne pondérée des UE du semestre est supérieure ou égale à 10
 - **et** la moyenne pondérée des UE du semestre hors enseignements transversaux est supérieure ou égale à 10
- Si la moyenne pondérée des UE du semestre est inférieure à 10, ou si la moyenne pondérée des UE du semestre hors enseignements transversaux, l'étudiant.e est ajourné.e au semestre (AJ)
- La défaillance à au moins une UE entraîne automatiquement la défaillance au semestre (DEF)

Règlements d'examens

Règlements d'examens – Textes généraux

- [Arrêté licence du 30/07/2018](#) (entre en vigueur le 1er septembre 2019)
- [Charte des examens de l'UGA](#)

NB : Les documents mis en consultation sur ce site reflètent les règlements adoptés par la CFVU de l'Université Grenoble Alpes. En cas de litige, seuls les règlements d'examens déposés à la Scolarité Centrale de l'UGA font foi.

Dispositifs particuliers à la Licence Sciences & Technologies (à l'UGA)

- Règlements des UE de L1 et L2 au DLST (MCCC, volumes horaires, responsables, gestionnaires)
 - Tableau récapitulatif des modalités de contrôle des connaissances des [UE de propédeutique](#)
 - Tableau récapitulatif des modalités de contrôle des connaissances des [UE du S1](#)
 - Tableau récapitulatif des modalités de contrôle des connaissances des [UE du S2](#)
 - Tableau récapitulatif des modalités de contrôle des connaissances des [UE du S3](#)
 - Tableau récapitulatif des modalités de contrôle des connaissances des [UE du S4](#)
 - [UE du S1 au S4](#) - tableur par semestres (permet de trier les UE par parcours)

N.B. : le Règlement des études de chaque parcours est disponible en ligne ([L1](#), [L2](#)) et à la scolarité.

Calendrier et emplois du temps

LA VIE AU DLST

Informations COVID

Emplois du temps

Panneaux d'affichage

L'R, espace de travail étudiant

Informatique et impression

Locaux d'enseignement

Conseil du DLST

Règlement intérieur

Vie étudiante

L'art au sein du DLST

Léo, l'intranet étudiant






Emplois étudiants

Documents utiles

Evénements

Accueil > La vie au DLST > Emploi du temps

Emplois du temps

Imprimer  Partager    

L'emploi du temps sur ADE est en accès libre de début juillet à mi-octobre et de mi-décembre à mi-février (En cliquant sur ► choisir *Etudiants / CAMPUS Grenoble / DLST / ...* puis laisser vous guider jusqu'à votre parcours ...).

Pour consulter l'emploi du temps tout au long de l'année, cliquez sur les liens ci-dessous :

- **ETUDIANTS** (intranet étudiant LEO avec des tutoriels pour l'utilisation d'ADE)
- **ENSEIGNANTS** (intranet enseignant)
- **ADMINISTRATIFS** (intranet du personnel administratif)

NB : ces emplois du temps décrivent l'état des réservations de salles pour une semaine-type. Ils ne prennent pas en compte les changements ponctuels, ni les occupations partielles sur certaines semaines. Il est indispensable de consulter les panneaux d'affichage.

ATTENTION : Vous serez informé du groupe de TD auquel vous appartenez au début

- du 1er semestre, mise en groupe en fonction des choix d'UE ;
- du 2nd semestre, brassage des groupes en fonction des UE du second semestre.
- Les changements de groupe sont impossibles.

[Calendrier](#)

[Examens et partiels](#)

RECHERCHE

FR

LISTE DES RESSOURCES

Nom

- Filiants
- DLST
- S1-S3-1715 EN CONSTRU
- Groupe DAEL E
- Groupe Semestre 1
- DU PeIP C
- Grpe S1 CeB-INT
- Grpe S1 MA-INT
- Grpe S1 P8M
- Grpe S1 PUMM-IN
- Grpe S1 SV-INT
- S1 CeB
- CeB-S1-01
- CeB-S1-02
- CeB S1 03
- CeB-S1-04 /D
- CeB-S1-05
- CeB-S1-06
- CeB-S1-07
- S1 MA
- S1 PCMM
- S1 PM
- S1 ST
- S1 SV
- Groupe Semestre 3
- S2-S4-1715
- Enseignants
- Salles
- UC (Unités d'enseignements)
- Matières

	Lundi 04/09/2017	Mardi 05/09/2017	Mercredi 06/09/2017	Jedi 07/09/2017	Vendredi 08/09/2017
07h30					
08h00					
08h30		rentrée CeB-S1 (A-J) 08h00 - 09h00 DLST-Amphi A2		MEP101m03(A J) 08h00 - 09h30 DLST-Amphi E1	BIO101m04(K Z) 08h00 - 09h30 DLST-Amphi D2
09h00		rentrée CeB-S1 (K-Z) 09h00 - 10h00 DLST-Amphi A2			
09h30		rentrées redoublants CeB-S1 10h00 - 10h30	bibliothèque - DOIP CeB-S1 (K-Z) 09h45 - 11h00	MEP101m04(K-Z) 09h45 - 11h15 DLST-Amphi E1	tests prérequis CeB (A-J) 09h45 - 11h15 SALLES de TP INFORMATIQUE
10h00					
10h30					
11h00					
11h30					
12h00					
12h30					
13h00					
13h30					
14h00					
14h30					
15h00	rentrée L1 amphi WEIL 13h30 - 15h00		FORUM ETC 2017/18 13h30 - 17h00	CHI101m04(A-J) 13h30 - 15h00 Amphi EXTERNE	BIO101m04(K-Z) 13h30 - 15h00 DLST-Amphi D2
15h30					
16h00					
16h30					
17h00					
17h30					
18h00					
18h30					
19h00					
19h30					
20h00					

OPTIONS

☰ ☱ ☲ ☳ ☴ ☵ ☶ ☷

	Lundi	Mardi	Mercredi	Jedi	Vendredi	Samedi	Dimanche
<	S33-14/08 au 20/03	S34-21/08 au 27/06	S35-28/08 au 03/09	S36-04/09 au 10/09	S37-11/09 au 17/05	S38-18/09 au 24/09	S39-25/09 au 31/10
>	S40-02/10 au 08/10	S41-09/10 au 15/10	S42-16/10 au 22/10	S43-23/10 au 29/10	S44-Toussaint	S45-06/11 au 12/11	S46-13/11 au 19/11
>>	S47-20/11 au 26/11	S48-27/11 au 03/12	S49-04/12 au 10/12	S50-11/12 au 17/12	S51-18/12 au 24/12	S52-25/12 au 31/12	S53-01/01 au 07/01

RECHERCHE FR

🔍 ➡ ⭐

LISTE DES RESSOURCES

Nom ▾

- Filiants
 - DLST
 - S1-S3-1715 EN CONSTRU
 - Groupe DAEU E
 - Groupes Semestre 1
 - ☐ DU PoP C
 - ☐ Grpe S1 CeB-INT
 - ☐ Grpe S1 MA-INT
 - ☐ Grpe S1 PSM
 - ☐ Grpe S1 PLMM-MN
 - ☐ Grpe S1 SV-INT
 - S1 CoB
 - ☐ CeB-S1-01
 - ☐ CeB-S1-02
 - ☐ CeB S1 03
 - ☐ CeB-S1-04 ID
 - ☐ CeB-S1-05
 - ☐ CeB-S1-06
 - ☐ CeD-S1-07
 - S1 MA
 - S1 PLMM
 - S1 PM
 - S1 ST
 - S1 SV
 - Groupes Semestre 3
 - S2-S4-1713
- Enseignants
- Salles
- UC (Unités d'enseignements)
- Matières

	Lundi 11/09/2017 <small>CeB-S1-01</small>	Mardi 12/09/2017 <small>CeB-S1-01</small>	S37 11/09 au 17/09 Mercredi 13/09/2017 <small>CeB-S1-01</small>	Jedi 14/09/2017 <small>CeB-S1-01</small>	Vendredi 15/09/2017 <small>CeB-S1-01</small>
07h30 - 08h00					
08h00 - 08h30					
08h30 - 09h00	CHI101dB01 <small>08h00 - 09h30 BERGES-TD D310</small>	PHY103dA01 <small>08h00 - 09h30 DLST-TD B007</small>	MAT102dA12 <small>08h00 - 09h30 DLST-TD D001</small>	PHY101dA15 <small>08h00 - 09h30 PHITEM TP C114 (S2) Optique vidéos fines Bât. C - 120 rue de la piscine - DU</small>	CHI1014C01 21 <small>08h00 - 09h30 DLST-TD B314</small>
09h00 - 09h30					
09h30 - 10h00					
10h00 - 10h30	MAT102dC12 <small>09h45 - 11h15 BERGES-TD B110</small>	MAT102dD12 <small>09h45 - 11h15 DLST-TD B007</small>	MAT102dB12 <small>09h45 - 11h15 DLST-TD E202</small>	CHI101m05 <small>09h45 - 11h15 DLST-Amphi F</small>	FBI001-44 <small>09h45 - 11h15 DLST-TP A102</small>
10h30 - 11h00					
11h00 - 11h30					
11h30 - 12h00					
12h00 - 12h30					
12h30 - 13h00					
13h00 - 13h30	BIO101MEF101p19 <small>12h45 - 17h15</small>				
13h30 - 14h00			BIO101m05 <small>13h30 - 15h00 DLST-Amphi D1</small>		
14h00 - 14h30				PHY102103p15 (TD à PHITEM en C116 Semaine 37) <small>12h45 - 16h45 DLST-TP B308 DLST-TP B204</small>	MEE101dA19 <small>13h30 - 15h00 DLST-ID E207</small>
14h30 - 15h00					
15h00 - 15h30		BIO101A119 <small>13h30 - 16h45 BERGES-TD D313</small>			
15h30 - 16h00			PHY103m01 <small>15h15 - 16h45 DLST-Amphi D1</small>		CHI101dA01 <small>15h15 - 16h45 DLST-TD B316</small>
16h00 - 16h30					
16h30 - 17h00					
17h00 - 17h30					
17h30 - 18h00		BIO101m05-S37 <small>17h00 - 18h30 DLST-Amphi E2</small>	CHI101m05-S37 <small>17h00 - 18h30 DLST-Amphi D1</small>	BIO101m05-S37 <small>17h00 - 18h30 DLST-Amphi E2</small>	
18h00 - 18h30					
18h30 - 19h00					
19h00 - 19h30					
19h30 - 20h00					

OPTIONS

🖨️ 🔄 🔊 ✨

	Lundi	Mardi	Mercredi	Jeudi	Vendredi	Samedi	Dimanche
<	S33-14/08 au 20/03	S34-21/08 au 27/06	S35-28/06 au 03/09	S36-04/09 au 10/09	S37-11/09 au 17/09	S38-18/09 au 24/09	S39-25/09 au 31/10
	S40-02/10 au 05/10	S41-09/10 au 15/10	S42-16/10 au 22/10	S43-23/10 au 29/10	S44-Toussaint	S45-06/11 au 12/11	S46-13/11 au 19/11
	S47-20/11 au 26/11	S48-27/11 au 03/12	S49-04/12 au 10/12	S50-11/12 au 17/12	S51-18/12 au 24/12	S52-25/12 au 31/12	S53-01/01 au 07/01

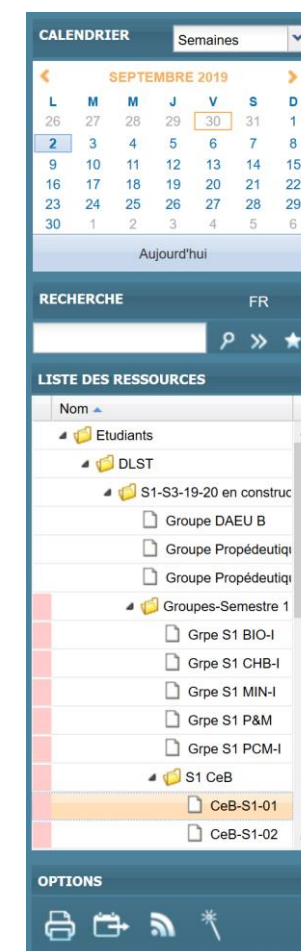
ADE : pas si difficile que ça...

- Tutoriels en ligne sur LEO (intranet étudiant) :

https://dlst.univ-grenoble-alpes.fr/medias/fichier/comprendre-ade-enseignants-2021-22_1630322929475-pdf?ID_FICHE=1029888&INLINE=FALSE

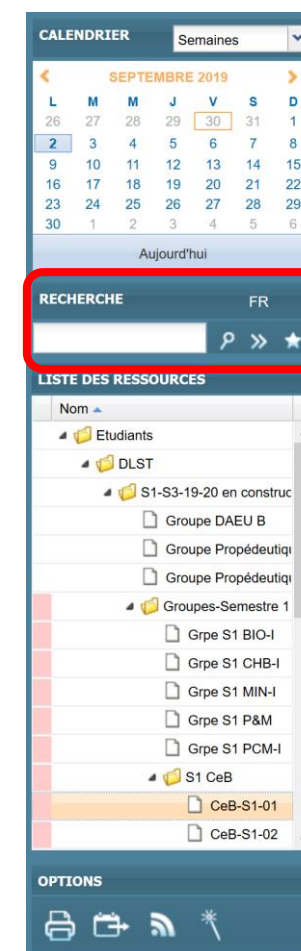
https://dlst.univ-grenoble-alpes.fr/medias/fichier/j-explique-les-acces-ade-2021-etudiants_1630322981093-pdf?ID_FICHE=1029888&INLINE=FALSE

- Accès possible via <https://dlst.univ-grenoble-alpes.fr/la-vie-au-dlst/emplois-du-temps/>




ADE : pas si difficile que ça...

- Dans le menu « Liste des ressources », aller dans DLST
 - S1-S3 (ou S2-S4)
 - Groupes-Semestre X
 - Parcours
 - Groupe de TD
- Moteur de recherche
(ex : nom de l'UE → accès aux créneaux de tous les groupes)



ADE : pas si difficile que ça...

-  Importer votre emploi du temps dans votre agenda en ligne (mises à jours automatiques)

- Code couleur :
cours magistraux

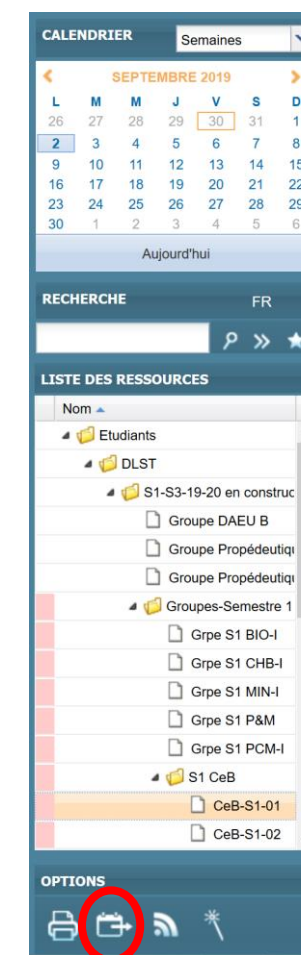
TD

TP

BIO101m04
08h00 - 09h30
CeB-S1-01, CeB-S1-02, CeB-S1-03, CeB-S1-05, CeB-S1-06
[DLST-Amphi A2](#)

MAT102dC12
09h45 - 11h15
CeB-S1-01
[DLST-TD C021](#)

BIO101/MEP101p16
13h15 - 17h15
CeB-S1-01
pas de TP



ADE : pas si difficile que ça...

- Pour chaque enseignement :
 - ❖ horaire
 - ❖ groupe(s) concerné(s)
 - ❖ salle (en cliquant dessus, accès à la géolocalisation)

BIO101m04
08h00 - 09h30
CeB-S1-01, CeB-S1-02, CeB-S1-03, CeB-S1-05, CeB-S1-06
[DLST-Amphi A2](#)

CALENDRIER Semaines

SEPTEMBRE 2019

L	M	M	J	V	S	D
26	27	28	29	30	31	1
2	3	4	5	6	7	8
9	10	11	12	13	14	15
16	17	18	19	20	21	22
23	24	25	26	27	28	29
30	1	2	3	4	5	6

Aujourd'hui

RECHERCHE FR

LISTE DES RESSOURCES

Nom

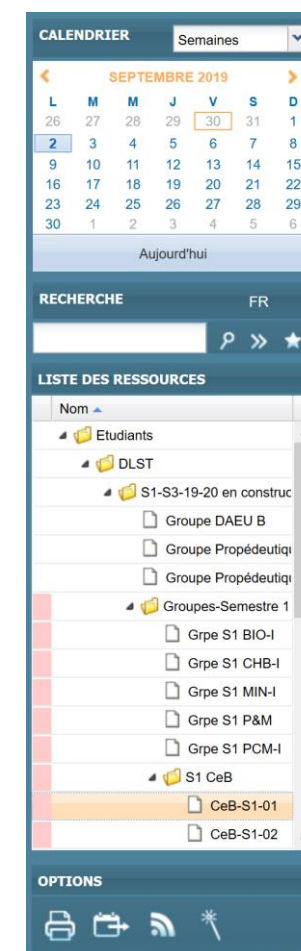
- Etudiants
 - DLST
 - S1-S3-19-20 en construc
 - Groupe DAEU B
 - Groupe Propédeutiq
 - Groupe Propédeutiq
 - Groupes-Semestre 1
 - Grpe S1 BIO-I
 - Grpe S1 CHB-I
 - Grpe S1 MIN-I
 - Grpe S1 P&M
 - Grpe S1 PCM-I
 - S1 CeB
 - CeB-S1-01
 - CeB-S1-02

OPTIONS

🖨️ 📅 📶 ⚡

ADE : pas si difficile que ça...

- Attention
 - ❖ aux dates de début des enseignements (ex : semaine X)
 - ❖ aux enseignements qui n'ont pas lieu toutes les semaines
 - ❖ aux créneaux avec deux enseignements différents (alternance !)



Des tas d'infos utiles...

DISPOSITIFS SPÉCIFIQUES
Étudiants à Besoins Spécifiques (EBS)
Dispositifs de soutien
Dispositifs d'excellence
Partir étudier à l'étranger
Incoming students
Formation continue
Certificat d'université
Concours kiné
Accès aux études de santé

Dispositifs spécifiques

Imprimer  Partager    



Le DLST propose un ensemble de dispositifs pour tenir compte de la diversité des étudiants :

- aménagements d'examens et/ou d'études pour les étudiants ayant un besoin spécifique (dyslexie, situation de handicap, activité salariée en parallèle, chargé de famille, pratique artistique ou sportive de hautniveau, ...);
- soutien pour les étudiants qui éprouvent des difficultés avec leurs enseignements (tutorat pédagogique, ...);
- dispositifs destinés aux étudiants qui veulent faire plus (stages d'excellence, parcours recherche, magistère, parcours internationaux, semestre ou année d'études à l'étranger...);
- accueil d'étudiants étrangers en programme d'échange;
- possibilité de reprise d'études dans le cadre de la Formation continue
 - en suivant tout ou partie des enseignements d'un parcours de Licence,
 - en préparant le DAEU B (Diplôme d'Accès aux Etudes Universitaires), pour les personnes qui souhaitent s'engager dans des études supérieures sans avoir le BAC.

Imprimer  Partager    

Des tas d'infos utiles...

LA VIE AU DLST

Informations COVID

Emplois du temps

Panneaux d'affichage

L'R, espace de travail étudiant

Informatique et impression

Locaux d'enseignement

Conseil du DLST

Règlement intérieur

Vie étudiante

L'art au sein du DLST

Léo, l'intranet étudiant

Emplois étudiants

Documents utiles

Evénements

La vie au DLST

Imprimer 

Partager    



Dans les différentes rubriques de cette page, des liens utiles pour faciliter la vie des étudiants au DLST. Dans [votre première visite au DLST](#), du vocabulaire et des sigles sont expliqués.

[Obtenir les Identifiants pour les services numériques et Informatiques.](#)

La rentrée !

RENTÉE

Inscription






Rentrée universitaire

Les premiers pas en L1

Des tutos pour la rentrée... et après

Contacts

Rentrée universitaire 2022

Imprimer  Partager    

Sur cette page, vous trouverez des informations pour les rentrées de :

- [L1](#)
- [L2](#)
- [L3](#)
- [Propédeutique](#)

Réunion de rentrée en 1^{re} année de Licence :

Jeudi 1^{er} septembre 2022

Accueil des étudiants de première année, tous parcours confondus :

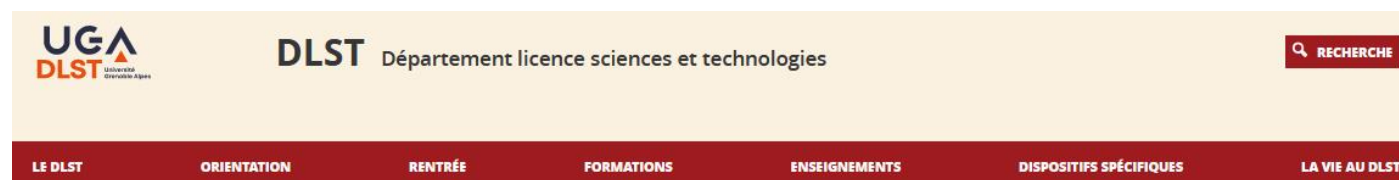
Jeudi 1^{er} septembre 2022, de 9h à 12h, [amphithéâtre Louis Weil](#)

(esplanade de la Bibliothèque Universitaire des Sciences, ouverture de l'amphi à 8h30)

+ vidéotransmission en direct dans les amphis A1 et A2 du DLST en cas d'affluence trop forte au vu des consignes de sécurité (850 places maximum)
(le diaporama présenté lors de la réunion de 2021 est [en ligne](#))

- Vendredi 2 septembre : réunions par portails ou parcours avec les responsables pédagogiques (voir emploi du temps via [ADE](#) - certaines activités dépendent de l'initiale du nom de l'étudiant).
- Ci-dessous, le programme des **deux premières semaines** pour les différents parcours
 - [CeB et BCH-Int](#)
 - [IMA et MIN-Int](#)
 - [PCMM, PCM-Int, PR et PM](#)
 - [SPI](#)
 - [STE](#)
 - [SV](#)

<http://dlst.univ-grenoble-alpes.fr>



Actuellement au DLST



INSCRIPTION / FORMATION

Parcours L1 et L2

Découvrez les parcours répartis dans les 10 mentions du domaine Sciences - Technologies - Santé

[Lire la suite](#)



SOCIÉTÉ

Solidarité avec le peuple ukrainien et mesures d'accompagnement proposées aux étudiants

L'Université Grenoble Alpes s'associe à France Universités ainsi qu'aux universités françaises et européennes pour affirmer son soutien aux communautés académiques, scientifiques, étudiantes et à l'ensemble du peuple ukrainien dans la période dramatique que traverse leur pays.

[Lire la suite](#)



FORMATION

Formation continue

Premier contact avec l'Université Grenoble Alpes pour toute personne qui suit des études scientifiques, le DLST propose des formations accessibles aux personnes en reprise d'études, dans le cadre de la Formation continue.

[Lire la suite](#)

Covid 19

Dès la rentrée, l'Université Grenoble Alpes accueille les étudiants sur ses campus avec l'objectif d'une année 100% présentielle.

Les règles sanitaires restent de rigueur afin de garantir la sécurité de tous.

[Renseignez-vous sur le site de l'UGA](#)

#UGAonEstEnsemble
#SauvezDesViesRestezPrudents

<https://leo.univ-grenoble-alpes.fr/>

The screenshot displays the LEO, l'Intranet étudiant website. The top navigation bar is red and contains the UGA logo, the title 'LEO, l'Intranet étudiant', and a search bar. Below the navigation bar, there are four main sections: 'Mes ressources', 'Mes démarches administratives', 'Mon projet d'études et professionnel', and 'Ma vie étudiante'. The 'Mes ressources' section includes a welcome message for Yves Markowicz and links to 'Ma messagerie', 'Mon emploi du temps', 'Mes cours', and 'Mes actus'. The 'Mes démarches administratives' section features a 'Rappels' (Reminders) section with links to 'Guides des études - Licences ARSH', 'Animation de conversation espagnole', 'Forum des enseignements transversaux à choix (ETC)', and 'Diplôme universitaire DU "Université - Entreprise"'. The 'Mon projet d'études et professionnel' section includes a 'Rappels' section with links to 'Guides des études - Licences ARSH', 'Animation de conversation espagnole', 'Forum des enseignements transversaux à choix (ETC)', and 'Diplôme universitaire DU "Université - Entreprise"'. The 'Ma vie étudiante' section includes a 'Rappels' section with links to 'Guides des études - Licences ARSH', 'Animation de conversation espagnole', 'Forum des enseignements transversaux à choix (ETC)', and 'Diplôme universitaire DU "Université - Entreprise"'. The bottom section, 'À la une' (Featured), shows a calendar with the date 23 circled in blue, and a list of announcements for June 5th and September 4th. A 'TOUTES LES ACTUALITÉS' button is also present.

<https://campus.univ-grenoble-alpes.fr/>


FR / EN

SERVICES
INSTALLATION
QUOTIDIEN
ACTIVITÉS
INTERNATIONAL
DROITS ET SOUTIEN
OUTILS

 <p>budget budget</p> <p>Quelles dépenses prévoir et faire des économies ? Quelles aides en cas de fins de mois difficiles ? Trouver un job adapté à mes études...</p>	 <p>logement accommodation</p> <p>Préparer sa recherche de logement, décrypter une annonce, les offres, connaître ses droits....</p>	 <p>transports transports</p> <p>Toutes les solutions pour sa mobilité, se repérer dans l'Agglo et les campus et rentrer les week-ends...</p>	 <p>vie pratique practical life</p> <p>Trouver le resto U le plus proche, payer ses repas, se connecter à internet, se repérer dans les campus et l'agglo....</p>
 <p>santé bien être health & well-being</p> <p>Bien dans son corps et dans sa tête ! L'offre de soins, les démarches pour l'assurance maladie, des conseils en nutrition...</p>	 <p>vie associative community life</p> <p>Rencontrer les assos, concrétiser vos idées, participer à la vie citoyenne et à l'animation des campus...</p>	 <p>sports sports</p> <p>Pour le plaisir ou dans le cadre des études, sur la piste du stade ou les pentes enneigées, à chacun son activité !</p>	 <p>culture culture</p> <p>Découvrir l'offre culturelle universitaire et de l'agglo, les lieux de pratiques et tous les bons plans...</p>
 <p>handicap disabilities</p> <p>Accueil, conseils, accompagnement, le Service Accueil Handicap est là pour vous !</p>	 <p>international international</p> <p>Avec 9000 internationaux et 180 nationalités, l'Université Grenoble Alpes est un formidable passeport pour des rencontres multiculturelles !</p>	 <p>droits & soutien rights & support</p> <p>Tout le monde peut un jour être confronté à des difficultés financières ou personnelles. Que ces difficultés soient ponctuelles ou plus durables, des solutions existent.</p>	 <p>CAMPUS VALENCE Université Grenoble Alpes</p> <p>Retrouvez le portail de l'enseignement supérieur et de la vie étudiante pour les étudiants drômois et ardéchois.</p>

.kjsp?RH=10073944119512821

Vie de campus : l'appli !

Actus

Sorties

Services

...



Campus Univ. Grenoble Alpes

Université Grenoble Alpes Enseignement

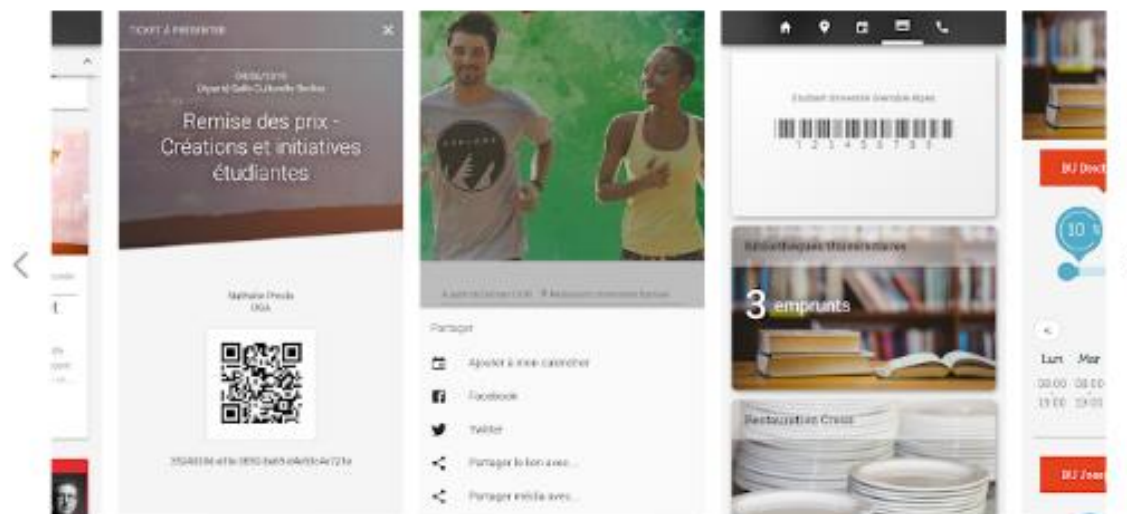
★★★★★ 1

PEGI 3

Dette application est compatible avec vos appareils.

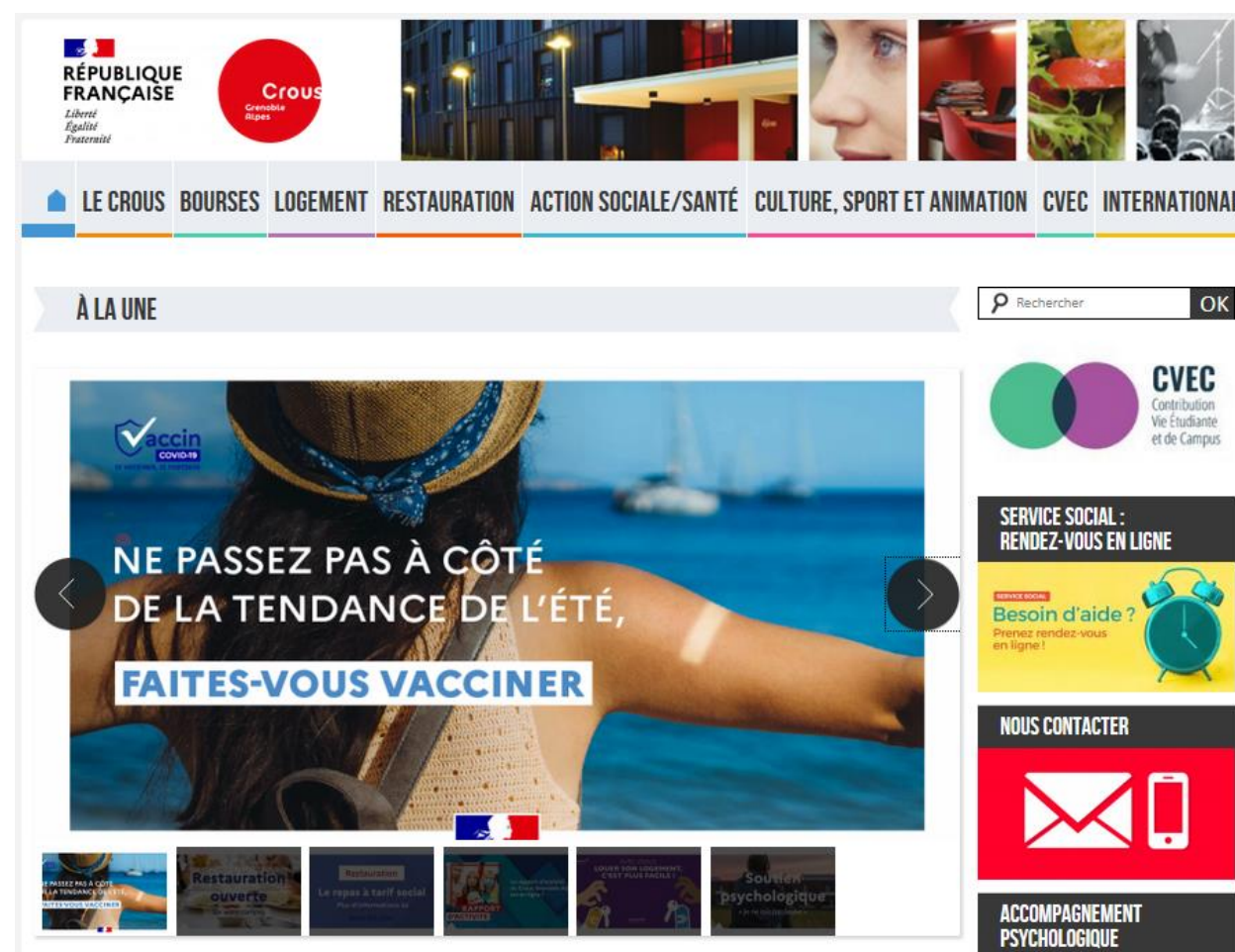
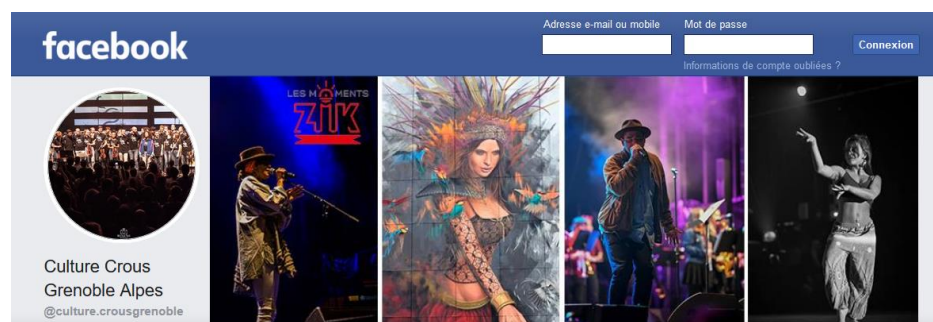
Ajouter à la liste de souhaits

Installer



Le CROUS à votre service

<http://www.crous-grenoble.fr/>



Mens sana in corpore sano

UGA Université Grenoble Alpes
L'OUVRE-BOÎTE LA CULTURE, ÇA CONSERVE !

RECHERCHE

Agenda > Lieux > Patrimoines > Culture artistique > Culture scientifique > À propos

PRATIQUER LA MUSIQUE À L'UNIVERSITÉ

À quoi ressemble un orchestre ou un chœur universitaire ? Quelles sont les spécificités de ces ensembles ? Comment sont-ils soutenus par les universités ? Autant de questions qui ont motivé la réalisation de cette étude, menée en 2017-2018 auprès de 43 ensembles dans 19 villes universitaires en France.

[LIRE LA SUITE](#)

4 / 4

DÉCOUVREZ

UGA Louvre-Boîte : la c...

PARTICIPEZ

22 FEV Exposition Indémodables ! Les collections scientifiques de l'UGA s'exposent

29 AVR Danse, Concert, Festival, Projection, Spectacle Arts&Facs, 20e édition !

25 MAI Exposition, Visite Cousu main - La chirurgie à l'Hôpital de Grenoble, XVIIIe - XXe siècle

[TOUS LES ÉVÉNEMENTS](#)

RÉSERVEZ

Ne rater aucun de nos événements et réservez votre place !

[BILLETTERIE GRENOBLE](#)

[BILLETTERIE VALENCE](#)

Toute l'année et sur demande, étudiants, personnels et associations peuvent réserver nos espaces de création. Renseignez-vous et réservez dès à présent !

[RÉSERVER UN LIEU](#)

SUIVEZ-NOUS

Ne manquez rien de nos actualités et suivez-nous sur nos réseaux sociaux pour toujours plus de culture !

FACEBOOK

TWITTER

INSTAGRAM

Sortir, bouger, découvrir, échanger, s'impliquer... Découvrez iCampus !

APPLI CAMPUS

<https://suaps.univ-grenoble-alpes.fr/fr/>

SUAPS SERVICE UNIVERSITAIRE DES ACTIVITÉS PHYSIQUES ET SPORTIVES

VOUS ÊTES RECHERCHE

Présentation > Installations > Activités à Grenoble > Activités à Valence > Compétition > Personnels UGA

HORAIRES D'OUVERTURE DE LA PISCINE

Du 30 août au 3 septembre 21, ouverture au public de 12h à 18h (Evacuation du bassin à 17h40) Pass Sanitaire obligatoire et maintien du protocole sanitaire dès l'entrée dans le CSU et jusqu'au bassin

[LIRE LA SUITE](#)

4 / 4

AGENDA SPORTIF

03 SEP Annonce S'inscrire à une activité sportive à la rentrée !

13 SEP Annonce Pour bien démarrer sa rentrée avec le SUAPS !

[TOUS LES ÉVÉNEMENTS](#)

ZOOM SUR

Start UGA !

Découvrez les activités proposées par le SUAPS pendant le semaine du 13 au 17 septembre

[EN SAVOIR PLUS](#)

ACCÈS DIRECTS

[MON COMPTE SUAPS](#)

[LISTE ACTIVITÉS NOTÉES GRENOBLE \(FQ\)](#)

[LISTE ACTIVITÉS NON NOTÉES GRENOBLE \(FP\)](#)

[LISTE ACTIVITÉS NOTÉES VALENCE \(FQ\)](#)

[LISTE ACTIVITÉS NON NOTÉES VALENCE \(FP\)](#)

[LICENCE FFSU](#)

[CONTACTS ET ADRESSES](#)

<https://culture.univ-grenoble-alpes.fr/>

**Construire
son projet
avec la DOIP**



Comment l'Espace Orientation et Insertion Professionnelle vous accompagne

Accompagnement selon votre besoin

Entretiens individuels sans RDV

Ateliers en petit groupe

Pour :

... repérer vos **centres d'intérêt**

... préciser vos **poursuites d'études**

... rechercher un **stage**, un **job**, une **alternance**, un **emploi**, etc

... **changer d'orientation**

Accompagnement sur la **durée** et en **collectif**

Module de réorientation TREMPLIN (L1 uniquement)

ETC Avenir (L1 à L3)

Evénements :

Forum Licence Pro et Master
Conférences et soirées métiers

Temps forts de l'année universitaire en L1



Septembre

Inscription pédagogique :
ETC, options,...

Adaptation, intégration à
l'université

Fin octobre → décembre

**Campagne de reorientation
entre les 2 semestres**

1ère session **Module
Tremplin**

Ateliers, conférences, soirées
Ouvrez l'œil

2ème semestre

2ème et 3ème session **Tremplin**

Réorientation avec **Parcoursup**

Réalisation d'un 1^{er} **stage** de
découverte

- ✓ Explorer, repérer : des formations, des métiers,...
- ✓ Réaliser des enquêtes métiers
- ✓ Préciser ses projets : réorientation, de poursuite d'études, de stage,...

- ✓ Réaliser ses candidatures
- ✓ Se préparer aux entretiens
- ✓ Elaborer et se préparer à des plans B

N'oubliez pas, c'est à vous d'agir en :

- › **Suivant l'info** via les différents canaux du DLST et UGA
- › **Sollicitant de l'aide** auprès de vos enseignants au DLST, ou des conseillères de l'Espace Orientation
- › **Venant aux réunions d'information :**
Réorientation (10 novembre 22), Tremplin (13-20-27 octobre 22), Stages (18 octobre 22),...
- › **Consultant les ressources et outils de PROSE :**

<https://prose.univ-grenoble-alpes.fr/> Plateforme ressources orientation stages emploi



LEO l'Intranet étudiant



Career center


- Stages
- Alternance
- Emploi
- Jobs étudiants
- Bénévolat



<https://youtu.be/rZPJYf8KJx0>

PROSE


<https://prose.univ-grenoble-alpes.fr/>




PROSE - PLATEFORME RESSOURCES ORIENTATION
STAGES EMPLOI

RECHERCHE


Formations Métiers, secteurs Expériences, stages, emploi Vidéos Infos et actus


 Des études à l'emploi : des guides pour vous accompagner



Quelles poursuites d'études et quels domaines professionnels sont accessibles avec votre licence ? Les documents "Des études à l'emploi" : des guides pour vous accompagner dans vos explorations.


VOIR SUR LE SITE


 Études de santé : foire aux questions



Une FAQ pour tout savoir sur la réforme des études de santé, les parcours d'accès, les PASS, les LAS et les épreuves d'entrée en deuxième année.


VOIR LA FAQ

 Ouvrez l'œil : ateliers, conférences et soirées métiers



Rencontrez des professionnels, préparez vos candidatures et découvrez vos possibilités, grâce à nos ateliers, conférences et soirées métiers.


VOIR LE PROGRAMME OUVREZ L'ŒIL !



Le Career Center Université Grenoble Alpes

Vous êtes étudiant à l'UGA et vous cherchez un stage, une alternance, un emploi, un job étudiant, ou du bénévolat ? Rendez-vous sur Career Center avec vos identifiants UGA.


EN SAVOIR PLUS



Catalogue des stages réalisés par les étudiants de l'UGA

Pour vous donner des idées et vous aider dans vos recherches, consultez le répertoire des stages réalisés par les étudiants de l'UGA. (Connectez-vous avec vos identifiants UGA).

ACCÉDER AU CATALOGUE



IJ box
L'InfoJeunesse à 360

IJ Box propose des dossiers thématiques sur les formations, les métiers et les secteurs d'activités. (Connectez-vous avec vos identifiants UGA).

DÉCOUVRIR

ESPACE ORIENTATION **INSERTION PROFESSIONNELLE**

CYCLE
OUVREZ L'ŒIL



DÉCOUVRIR ET COMPRENDRE
LE MONDE PROFESSIONNEL

AU PROGRAMME :

/// LES ATELIERS COLLECTIFS ///

Elaborez et valorisez vos candidatures en participant à différents ateliers en petits groupes (rédiger son CV et sa lettre de motivation, simulations d'entretiens, préparation à l'entretien de recrutement et bien d'autres à découvrir sur le programme complet).

/// LES CONFÉRENCES DU MIDI-DEUX ///

Des temps pour prendre les premiers repères sur un secteur d'activité, une poursuite d'étude... L'occasion de poser vos questions à des professionnels (ex : l'alternance ou comment concilier ses études et sa vie professionnelle, conférence proposée par l'APEC : être acteur de son stage, osez la PME/PMI...).

/// LES SOIRÉES MÉTIERS ///

De 18h à 20h, ces soirées, vous permettent de rencontrer et d'échanger avec des professionnels issus de différents secteurs d'activités, des étudiants, des responsables de formation. Exemples de soirées : les métiers de l'environnement, les métiers des ressources humaines, les métiers de la communication, les métiers liés au secteur de la santé, etc...

Informations supplémentaires et inscriptions sur le site de l'Université Grenoble Alpes, rubrique Orientation Insertion et sur LEO, l'intranet étudiant de l'Université Grenoble Alpes



Venez nous rencontrer !

Bâtiment Pierre-Mendès-France - 1er étage

151, rue des universités - 38400 Saint-Martin-d'Hères



- › **lundi – mardi**
9h – 12h / 13h – 17h
- › **mercredi – jeudi**
9h – 12h / 13h – 16h

UGA
ESPACE
ORIENTATION
INSERTION
PROFESSIONNELLE

L'équipe vous accueille
sur place et sans RDV

04 57 04 15 00

orientation-insertion@univ-grenoble-alpes.fr

**Centre
de santé**

Centre de santé universitaire



Un centre de **soins** et de **prévention** ouvert à tous les étudiants des établissements universitaires



Accès aux soins **sans avance de frais**, en présentant (si vous avez) :

- Carte d'étudiant-e
- Carte vitale
- Attestation de mutuelle



Deux sites :

- *Sur le campus*
180 rue de la piscine
- *À Grenoble*
10 rue Vassieux en Vercors



Prise de rdv en ligne pour la plupart des consultations
(**impératif** : utiliser l'adresse mail universitaire)

Tel : 04 76 82 40 70

CENTRE DE SANTÉ
Université Grenoble Alpes



TOUTES LES INFORMATIONS PRATIQUES SUR LE SITE :
centre-sante.univ-grenoble-alpes.fr

Consultations diversifiées

CENTRE DE SANTÉ
Université Grenoble Alpes



Médecine générale



Soins infirmiers
(pansements, vaccination...)



Centre de santé sexuelle
Conseil conjugal et contraception, gynécologie,
sexologie, dépistage, IVG médicamenteuse



Psychologie



Sophrologie, relaxation,
gestion du stress

Et aussi



Consultations pour les
aménagements
universitaires (situation de
handicap)



Conseils en diététique,
troubles du comportement
alimentaire



ÉTUDIANTS
RELAIS
SANTÉ
GRENOBLE

Actions de prévention



Formation secourisme
PSC1

BONNE
ANNEE
UNIVERSITAIRE